

Årsregnskap for 2014

**SANDE FASTLANDSSAMBAND AS
6087 KVAMSØY**

Innhold

Resultatregnskap

Balanse

Noter

Resultatregnskap for 2014

SANDE FASTLANDSSAMBAND AS

	Note	2014	2013
Annen driftsinntekt		2 200 659	0
Sum driftsinntekter		2 200 659	0
Annen driftskostnad		-1 281 354	-374 405
Sum driftskostnader		-1 281 354	-374 405
Driftsresultat		919 305	-374 405
Annen renteinntekt		14 251	34 017
Sum finansinntekter		14 251	34 017
Annen rentekostnad		0	-63
Sum finanskostnader		0	-63
Netto finans		14 251	33 954
Ordinært resultat før skattekostnad		933 556	-340 451
Ordinært resultat		933 556	-340 451
Arsresultat		933 556	-340 451
Overføringer			
Udekket tap		933 556	-340 451
Sum		933 556	-340 451


Balanse pr. 31. desember 2014
SANDE FASTLANDSSAMBAND AS

	Note	2014	2013
EIENDELER			
Omløpsmidler			
Bankinnskudd, kontanter og lignende		1 998 110	1 308 818
Sum bankinnskudd, kontanter og lignende		<u>1 998 110</u>	<u>1 308 818</u>
Sum omløpsmidler		<u>1 998 110</u>	<u>1 308 818</u>
Sum eiendeler		<u>1 998 110</u>	<u>1 308 818</u>


Balanse pr. 31. desember 2014
SANDE FASTLANDSSAMBAND AS


	Note	2014	2013
EGENKAPITAL OG GJELD			
Egenkapital			
Innskutt egenkapital			
Aksjekapital (4 012 aksjer á kr 500,00)	2	2 006 000	2 006 000
Overkurs		200 000	200 000
Sum innskutt egenkapital		2 206 000	2 206 000
Opptjent egenkapital			
Udekket tap	1	-208 318	-1 141 875
Sum opptjent egenkapital		-208 318	-1 141 875
Sum egenkapital		1 997 682	1 064 125
Gjeld			
Kortsiktig gjeld			
Leverandørgjeld		428	244 693
Sum kortsiktig gjeld		428	244 693
Sum gjeld		428	244 693
Sum egenkapital og gjeld		1 998 110	1 308 818


Kvamsøy,
 Styret for Sande Fastlandssamband AS;



 Jarle Støylen - styrets leder


 Jan Helgøy


 Artur Kragset


 Olav Myklebust


 Ragnar Kvamme


 Dag Vaagen


 Ottar Jan Løvoll

Noter 2014

SANDE FASTLANDSSAMBAND AS

Regnskapsprinsipper

Årsregnskapet er satt opp i samsvar med regnskapsloven og god regnskapsskikk for små foretak.

Eiendeler bestemt til varig eie eller bruk er klassifisert som anleggsmidler.

Andre eiendeler er klassifisert som omløpsmidler.

Gjeld som skal tilbakebetales innen ett år fra etableringstidspunktet er klassifisert som kortsiktig.

Note 1 - Egenkapital

Spesifikasjon egenkapital	Aksjekapital	Overkurs	Udekket tap	Sum
Egenkapital 01.01.2014	2 006 000	200 000	-1 141 875	1 064 125
Årets resultat			933 556	933 556
Egenkapital 31.12.2014	2 006 000	200 000	-208 318	1 997 682

Note 2 - Aksjekapital

Foretaket har 4012 aksjer, pålydende kr 500,- noe som gir en samlet aksjekapital på kr 2.006.000,-

Alle aksjer har samme rettigheter.

Foretaket har 313 aksjonærer. Nedenfor vises de 6 største aksjonærene.

Aksjonærens navn	Antall aksjer	Eierandel
Sande kommune	1.850	46,1
Vanylven kommune	800	20
Brimer AS	205	5,1
Sparebanken Møre	125	3,1
Vorren Eiendom AS	100	2,5
Ervik Holding AS	50	1,2

Lønn

Selskapet har ingen ansatte og ingen lønnskostnader.

Det er ikke betalt godtgjørelse til styret.

Senter for Entreprenørskap har ansvaret for den daglige driften, og honorar for dette er dekket etter regning.

Skatter

Selskapet har ikke økonomisk ervervsvirksomhet som formål og er dermed ikke skattepliktig for sin virksomhet.

Styret

Styret består av Jarle Støylen (leder), Jan Helgøy, Ragnar Kvamme, Olav Myklebust, Dag Vaagen, Artur Kragset og Ottar Jan Løvoll.